令和６年度　岐阜市における介護保険事業の特徴

１．高齢化の状況

○全国、岐阜県、岐阜市の高齢化率将来推計

			2020	2021	2022	2023	2024
岐阜市	総人口	（人）	402,557	400,627	398,697	396,767	394,832
岐阜市	高齢化率	（%）	28.1	28.6	29.1	29.6	30.1
岐阜市	高齢者数	（人）	113,093	114,491	115,888	117,286	118,687
岐阜県	高齢化率	（%）	30.0	30.4	30.7	31.1	31.5
全国	高齢化率	（%）	28.0	28.3	28.7	29.0	29.3

			2025	2026	2027	2028	2029
岐阜市	総人口	（人）	392,902	390,416	387,930	385,436	382,950
岐阜市	高齢化率	（%）	30.6	30.8	31.1	31.4	31.7
岐阜市	高齢者数	（人）	120,085	120,390	120,695	121,000	121,305
岐阜県	高齢化率	（%）	31.9	32.2	32.5	32.7	33.0
全国	高齢化率	（%）	29.6	29.9	30.1	30.3	30.5

			2030	2031	2032	2033	2034
岐阜市	総人口	（人）	380,464	377,813	375,156	372,505	369,855
岐阜市	高齢化率	（%）	32.0	32.3	32.7	33.1	33.5
岐阜市	高齢者数	（人）	121,610	122,199	122,789	123,378	123,966
岐阜県	高齢化率	（%）	33.3	33.7	34.0	34.4	34.7
全国	高齢化率	（%）	30.8	31.1	31.4	31.7	32.0

			2035	2036	2037	2038	2039
岐阜市	総人口	（人）	367,204	364,423	361,650	358,876	356,103
岐阜市	高齢化率	（%）	33.9	34.5	35.0	35.6	36.2
岐阜市	高齢者数	（人）	124,555	125,648	126,738	127,829	128,919
岐阜県	高齢化率	（%）	35.1	35.6	36.2	36.8	37.3
全国	高齢化率	（%）	32.3	32.8	33.3	33.8	34.3

			2040	2041	2042	2043	2044	2045
岐阜市	総人口	（人）	353,322	350,506	347,691	344,875	342,052	339,236
岐阜市	高齢化率	（%）	36.8	37.1	37.4	37.6	37.9	38.2
岐阜市	高齢者数	（人）	130,012	129,952	129,892	129,832	129,772	129,712
岐阜県	高齢化率	（%）	37.9	38.3	38.6	38.9	39.3	39.6
全国	高齢化率	（%）	34.8	35.1	35.4	35.7	36.0	36.3

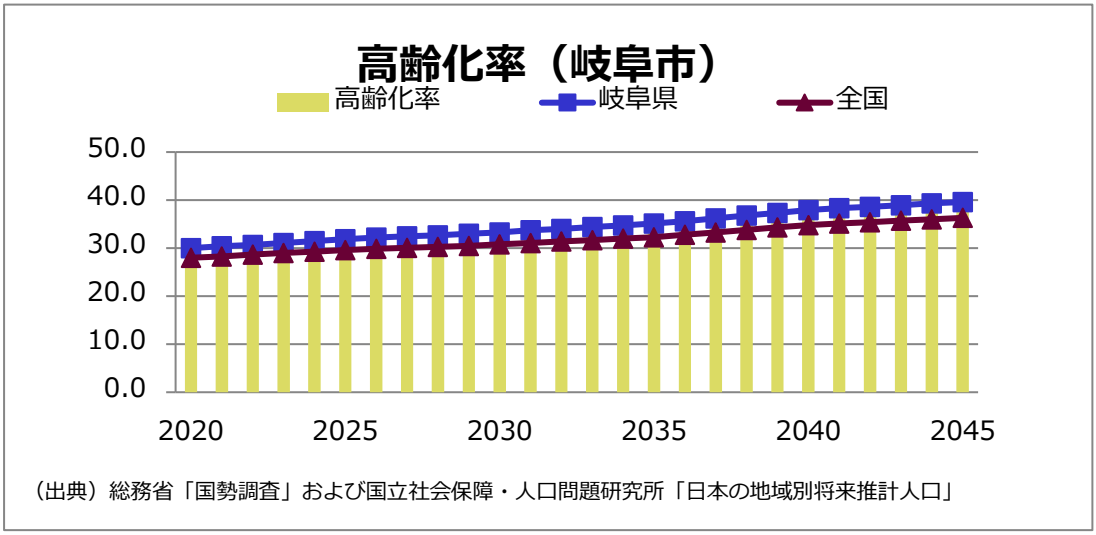

（出典）総務省「国勢調査」および国立社会保障・人口問題研究所「日本の地域別将来推計人口」

・全国平均とほぼ同じ水準で推移

・岐阜県平均よりやや低い水準で推移

○岐阜市人口統計及び高齢化状況表（令和６年10月１日時点）

	地区名	総人口(人)	世帯平均人数(人)	平均年齢(歳)	生産人口 15歳～64歳 (人)	老年人口 65歳以上 (人)	高齢化率 (%)
1	金　華	4,181	1.99	54.76	2,194	1,650	39.46
2	京　町	3,484	1.93	57.19	1,650	1,580	45.35
3	明　徳	2,808	1.69	55.76	1,475	1,168	41.60
4	徹　明	5,337	1.82	49.69	3,130	1,658	31.07
5	梅　林	5,932	1.78	54.53	3,162	2,350	39.62
6	白　山	5,634	1.82	51.34	3,281	1,908	33.87
7	華　陽	7,257	1.98	50.23	4,206	2,321	31.98
8	本　郷	5,977	1.90	53.96	3,058	2,389	39.97
9	木之本	5,556	1.92	52.48	3,046	2,027	36.48
10	本　荘	10,863	2.08	48.92	6,422	3,227	29.71
11	日　野	7,695	2.19	48.32	4,519	2,263	29.41
12	長　良	6,384	2.13	49.75	3,589	2,045	32.03
13	長良西	12,652	2.15	49.08	7,381	3,840	30.35
14	長良東	10,370	2.29	46.99	6,070	2,864	27.62
15	島	13,625	2.23	43.70	8,680	2,905	21.32
16	早　田	8,954	1.98	50.30	5,252	2,852	31.85
17	城　西	8,006	2.10	50.04	4,602	2,571	32.11
18	三　里	14,341	2.12	44.84	9,328	3,216	22.43
19	鷺　山	9,551	2.13	50.36	5,405	3,129	32.76
20	加　納	6,863	2.14	49.65	3,858	2,204	32.11
21	加納西	7,827	2.04	49.66	4,485	2,477	31.65
22	則　武	9,369	2.26	46.07	5,599	2,446	26.11
23	常　磐	6,297	2.28	49.68	3,531	2,059	32.70
24	長森南	13,977	2.20	47.17	8,569	3,784	27.07
25	長森北	6,167	2.11	49.32	3,515	1,954	31.68
26	長森西	9,309	2.01	45.76	5,768	2,344	25.18
27	長森東	7,828	2.26	44.45	4,855	1,831	23.39
28	木　田	3,058	2.32	47.02	1,780	887	29.01
29	岩野田	6,969	2.04	51.82	3,643	2,562	36.76
30	岩野田北	8,215	2.34	45.07	5,039	2,055	25.02
31	黒　野	10,944	1.92	50.13	6,360	3,715	33.95
32	方　県	2,248	2.30	55.68	1,098	983	43.73

33	茜　部	14,141	2.14	43.86	9,157	3,050	21.57
34	鶉	13,351	2.24	41.00	8,901	2,402	17.99
35	西　郷	8,810	2.30	45.55	5,353	2,256	25.61
36	七　郷	11,050	2.22	46.50	6,756	2,928	26.50
37	市　橋	15,650	2.11	42.33	10,472	2,977	19.02
38	岩	4,565	2.23	51.07	2,482	1,632	35.75
39	鏡　島	12,526	2.20	47.98	7,472	3,594	28.69
40	厚　見	13,098	2.09	48.71	7,818	3,860	29.47
41	日置江	4,634	2.19	47.08	2,858	1,307	28.20
42	芥　見	7,262	2.25	51.36	3,944	2,594	35.72
43	藍　川	5,413	2.09	57.26	2,558	2,557	47.24
44	芥見東	5,062	2.01	56.96	2,524	2,255	44.55
45	芥見南	2,712	2.04	55.49	1,399	1,116	41.15
46	合　渡	6,322	2.22	45.72	4,041	1,546	24.45
47	三輪南	9,169	2.38	47.50	5,284	2,764	30.15
48	三輪北	2,319	2.40	53.69	1,180	937	40.41
49	網　代	1,807	1.79	56.67	930	774	42.83
50	柳　津	13,561	2.28	45.48	8,690	3,267	24.09
	計	399,130	2.12	48.17	236,369	117,080	29.33

「注」この表は、住民基本台帳に登録されたものを集計したもので、外国人住民も含まれています。

・高齢化率が４０％を超えている地区（地域包括支援センターの地区）

京町、明徳（地域包括支援センター中央北）

方県、網代（地域包括支援センター岐北）

藍川、三輪北（地域包括支援センター北東部）

芥見東、芥見南（地域包括支援センター東部）

２．認定率

○全国、岐阜県、岐阜市の認定率

認定率（令和6年（2024年））

		全国	岐阜県	岐阜市
認定率（要支援１）	（%）	2.9	2.2	3.0
認定率（要支援２）	（%）	2.8	2.9	4.1
認定率（要介護１）	（%）	4.1	3.5	3.4
認定率（要介護２）	（%）	3.3	3.2	3.9
認定率（要介護３）	（%）	2.6	2.6	3.1
認定率（要介護４）	（%）	2.5	2.4	2.6
認定率（要介護５）	（%）	1.6	1.5	1.9
合計認定率	（%）	19.8	18.2	22.1
認定者数（要支援１）	（人）	1,047,811	13,023	3,554
認定者数（要支援２）	（人）	1,006,566	17,297	4,792
認定者数（要介護１）	（人）	1,471,704	20,919	3,932
認定者数（要介護２）	（人）	1,187,041	19,617	4,582
認定者数（要介護３）	（人）	921,613	15,680	3,677
認定者数（要介護４）	（人）	890,538	14,250	3,061
認定者数（要介護５）	（人）	574,617	9,000	2,262
合計認定者数	（人）	7,099,890	109,786	25,860
第１号被保険者数	（人）	35,886,114	604,283	116,865

調整済み認定率（令和5年（2023年））

全国	岐阜県	岐阜市
2.8	2.0	2.8
2.7	2.8	3.8
4.0	3.4	3.2
3.3	3.2	3.8
2.5	2.5	2.9
2.5	2.3	2.5
1.6	1.5	1.9
19.4	17.7	20.9

（出典）厚生労働省「介護保険事業状況報告」年報（令和5,6年度のみ「介護保険事業状況報告」月報）
※調整済み認定率：認定率の大小に大きな影響を及ぼす「第1号被保険者の性・年齢別人口構成」の影響を除外した認定率

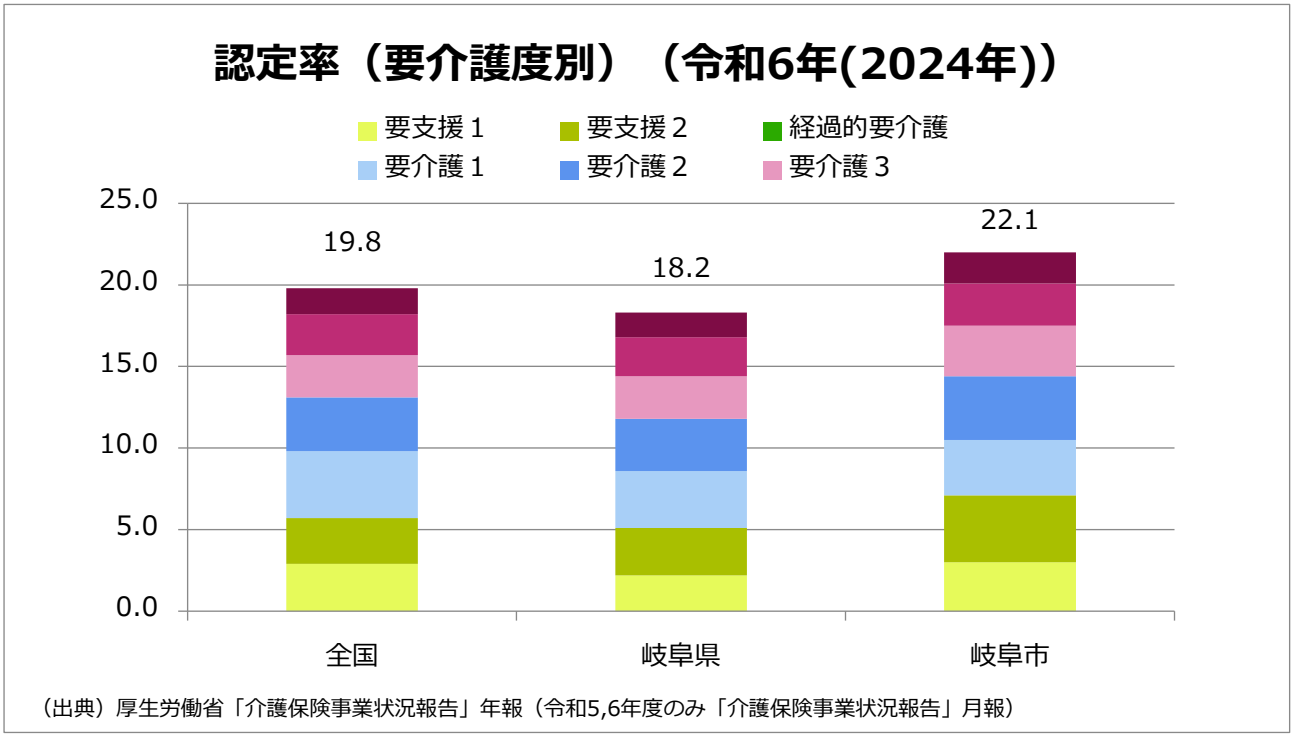

（出典）厚生労働省「介護保険事業状況報告」年報（令和5,6年度のみ「介護保険事業状況報告」月報）

・認定率は全国平均より２％ほど高い。
・特に軽度認定率が高い傾向である。

○岐阜市の校区別認定者数（令和６年４月１日時点）

校区	合計（人）	要介護1（人）	要介護2（人）	要介護3（人）	要介護4（人）	要介護5（人）	要支援1（人）	要支援2（人）	事業対象者（人）
金華	423	67	67	68	51	28	49	93	38
京町	387	62	63	55	50	29	49	79	25
明徳	306	48	39	35	34	30	32	88	19
徹明	406	57	96	62	46	21	37	87	24
梅林	582	76	119	91	68	52	66	110	35
白山	460	78	75	57	43	32	71	104	19
華陽	527	81	88	71	52	45	70	120	32
本郷	549	100	77	60	52	46	96	118	41
木之本	511	99	79	58	52	40	83	100	25
本荘	755	118	159	102	93	71	91	121	69
日野	423	50	74	72	59	32	66	70	20
長良	467	76	91	55	57	35	70	83	57
長良西	824	136	147	102	99	61	121	158	81
長良東	636	103	96	100	67	60	102	108	55
島	570	79	99	72	68	58	66	128	30
早田	625	80	134	98	89	52	60	112	49
城西	557	89	87	62	70	43	101	105	31
三里	630	99	124	80	73	74	77	103	38
鷺山	728	116	120	103	101	58	111	119	34
加納	545	96	110	69	58	46	69	97	42
加納西	531	94	98	59	65	61	58	96	61
則武	565	84	106	85	63	38	88	101	53
常磐	403	67	78	51	41	30	52	84	25
長森南	780	104	143	120	78	80	96	159	42
長森北	487	92	73	64	35	39	110	74	22
長森西	580	113	98	75	65	54	86	89	31
長森東	395	69	73	53	34	29	69	68	16
木田	165	30	22	38	18	15	19	23	4
岩野田	624	98	113	84	60	62	87	120	48
岩野田北	400	58	67	63	36	28	71	77	42
黒野	846	75	165	144	130	77	53	202	38
方県	180	27	30	19	30	20	22	32	14
茜部	622	89	137	95	69	61	61	110	61
鶉	433	67	79	67	56	46	38	80	45
西郷	373	55	71	55	49	34	38	71	26
七郷	592	87	117	86	77	47	69	109	29
市橋	590	95	119	96	79	60	58	83	38

岩	375	72	75	34	40	36	69	49	20
鏡島	719	112	143	98	70	64	87	145	58
厚見	866	143	145	134	112	78	103	151	70
日置江	236	42	42	28	25	25	33	41	26
芥見	537	102	88	69	55	45	82	96	31
藍川	434	60	61	49	52	36	87	89	14
芥見東	553	109	87	55	52	35	107	108	30
芥見南	261	50	45	27	22	18	48	51	15
合渡	281	46	44	43	29	33	32	54	5
三輪南	474	58	91	79	54	49	86	57	31
三輪北	189	32	38	25	28	20	22	24	12
網代	195	10	24	35	42	44	15	25	6
柳津	666	97	143	116	81	58	50	121	33
計	25263	3947	4559	3518	2929	2235	3383	4692	1710

（住所地特例対象者）

計	要介護1	要介護2	要介護3	要介護4	要介護5	要支援1	要支援2
43	7	8	9	9	8	2	0

合計	25306	3954	4567	3527	2938	2243	3385	4692

・施設サービスは高齢者福祉計画に沿って整備され、居宅サービスは毎年増加しているため、身近に介護サービス事業所が数多く、利用者も事業所が多いことからサービスを利用する背景があり、要介護認定を受ける下地となっていると思われる。また、利用を前提としない認定者も多数存在すると思われる。
・介護保険サービス利用を前提とした認定申請となるよう周知・啓発する。

３．受給率

○施設サービス受給率

			R4	R5 (R6/2月サービス提供分まで)	R6 (R6/9月サービス提供分まで)
岐阜市	受給率（施設サービス）（要支援1）	（%）	0.0	0.0	0.0
岐阜市	受給率（施設サービス）（要支援2）	（%）	0.0	0.0	0.0
岐阜市	受給率（施設サービス）（要介護1）	（%）	0.1	0.1	0.1
岐阜市	受給率（施設サービス）（要介護2）	（%）	0.2	0.2	0.2
岐阜市	受給率（施設サービス）（要介護3）	（%）	0.7	0.7	0.7
岐阜市	受給率（施設サービス）（要介護4）	（%）	0.8	0.8	0.8
岐阜市	受給率（施設サービス）（要介護5）	（%）	0.7	0.7	0.7
岐阜市	合計受給率（施設サービス）	（%）	2.5	2.5	2.5
岐阜市	受給者数（施設サービス）（要支援1）	（人）	0	0	0
岐阜市	受給者数（施設サービス）（要支援2）	（人）	0	0	0
岐阜市	受給者数（施設サービス）（要介護1）	（人）	1,237	1,116	499
岐阜市	受給者数（施設サービス）（要介護2）	（人）	2,534	2,634	1,744
岐阜市	受給者数（施設サービス）（要介護3）	（人）	10,028	9,361	5,532
岐阜市	受給者数（施設サービス）（要介護4）	（人）	11,734	11,565	6,876
岐阜市	受給者数（施設サービス）（要介護5）	（人）	9,705	10,169	5,977
岐阜市	合計受給者数（施設サービス）	（人）	35,238	34,845	20,628
岐阜市	第1号被保険者数	（人）	116,809	116,892	116,925
岐阜県	合計受給率（施設サービス）	（%）	2.9	2.9	2.9
全国	合計受給率（施設サービス）	（%）	2.8	2.9	2.9

（出典）厚生労働省「介護保険事業状況報告」年報（令和5,6年度のみ「介護保険事業状況報告」月報）

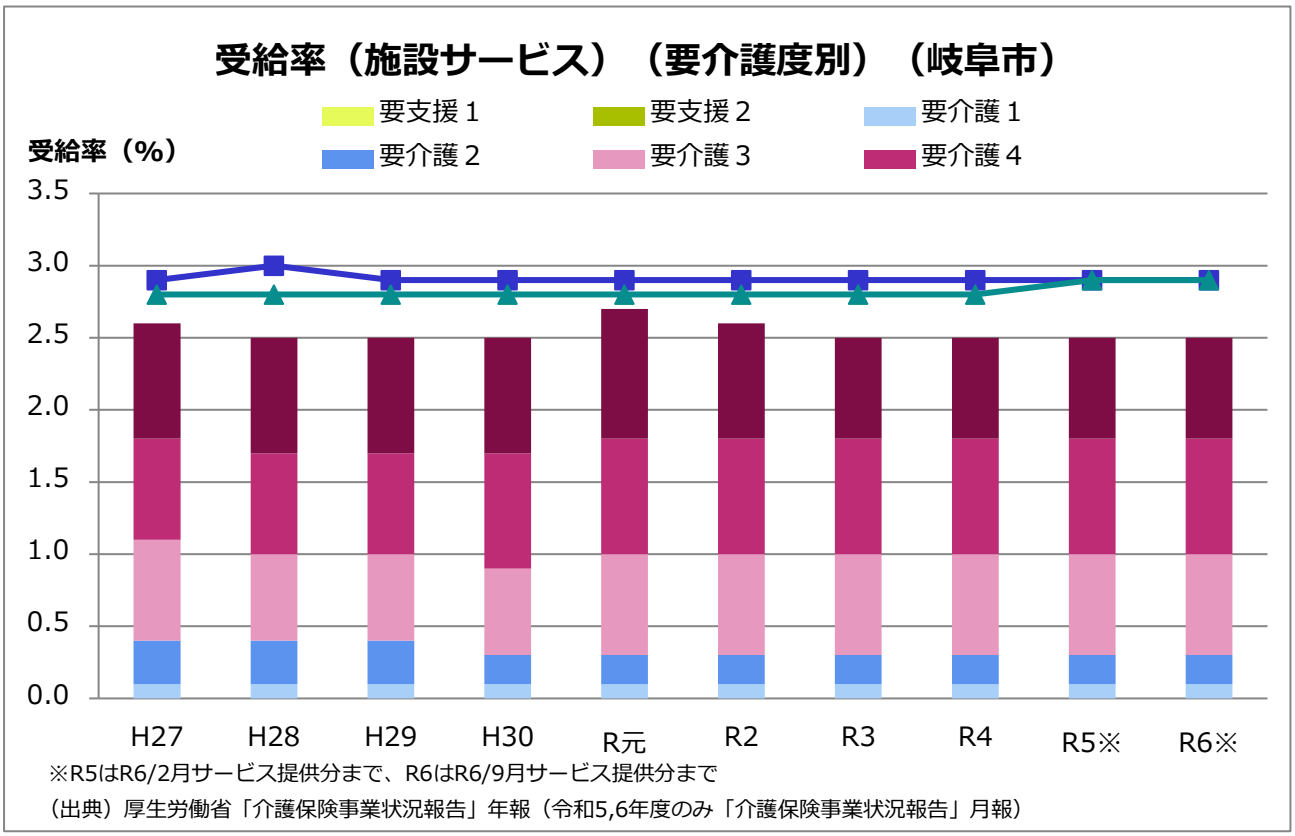

○居住系サービス受給率

			R4	R5 (R6/2月サービス提供分まで)	R6 (R6/9月サービス提供分まで)
岐阜市	受給率（居住系サービス）（要支援1）	（%）	0.0	0.0	0.0
岐阜市	受給率（居住系サービス）（要支援2）	（%）	0.0	0.0	0.0
岐阜市	受給率（居住系サービス）（要介護1）	（%）	0.2	0.2	0.1
岐阜市	受給率（居住系サービス）（要介護2）	（%）	0.2	0.2	0.3
岐阜市	受給率（居住系サービス）（要介護3）	（%）	0.2	0.2	0.2
岐阜市	受給率（居住系サービス）（要介護4）	（%）	0.2	0.2	0.2
岐阜市	受給率（居住系サービス）（要介護5）	（%）	0.1	0.1	0.1
岐阜市	合計受給率（居住系サービス）	（%）	1.0	1.0	1.0
岐阜市	受給者数（居住系サービス）（要支援1）	（人）	174	127	66
岐阜市	受給者数（居住系サービス）（要支援2）	（人）	342	276	142
岐阜市	受給者数（居住系サービス）（要介護1）	（人）	2,135	2,189	1,216
岐阜市	受給者数（居住系サービス）（要介護2）	（人）	3,185	3,318	2,064
岐阜市	受給者数（居住系サービス）（要介護3）	（人）	3,313	3,172	1,820
岐阜市	受給者数（居住系サービス）（要介護4）	（人）	2,641	2,563	1,528
岐阜市	受給者数（居住系サービス）（要介護5）	（人）	1,783	2,078	1,151
岐阜市	合計受給者数（居住系サービス）	（人）	13,573	13,723	7,987
岐阜市	第1号被保険者数	（人）	116,809	116,892	116,925
岐阜県	合計受給率（居住系サービス）	（%）	1.0	1.0	1.0
全国	合計受給率（居住系サービス）	（%）	1.3	1.4	1.4

（出典）厚生労働省「介護保険事業状況報告」年報（令和5,6年度のみ「介護保険事業状況報告」月報）

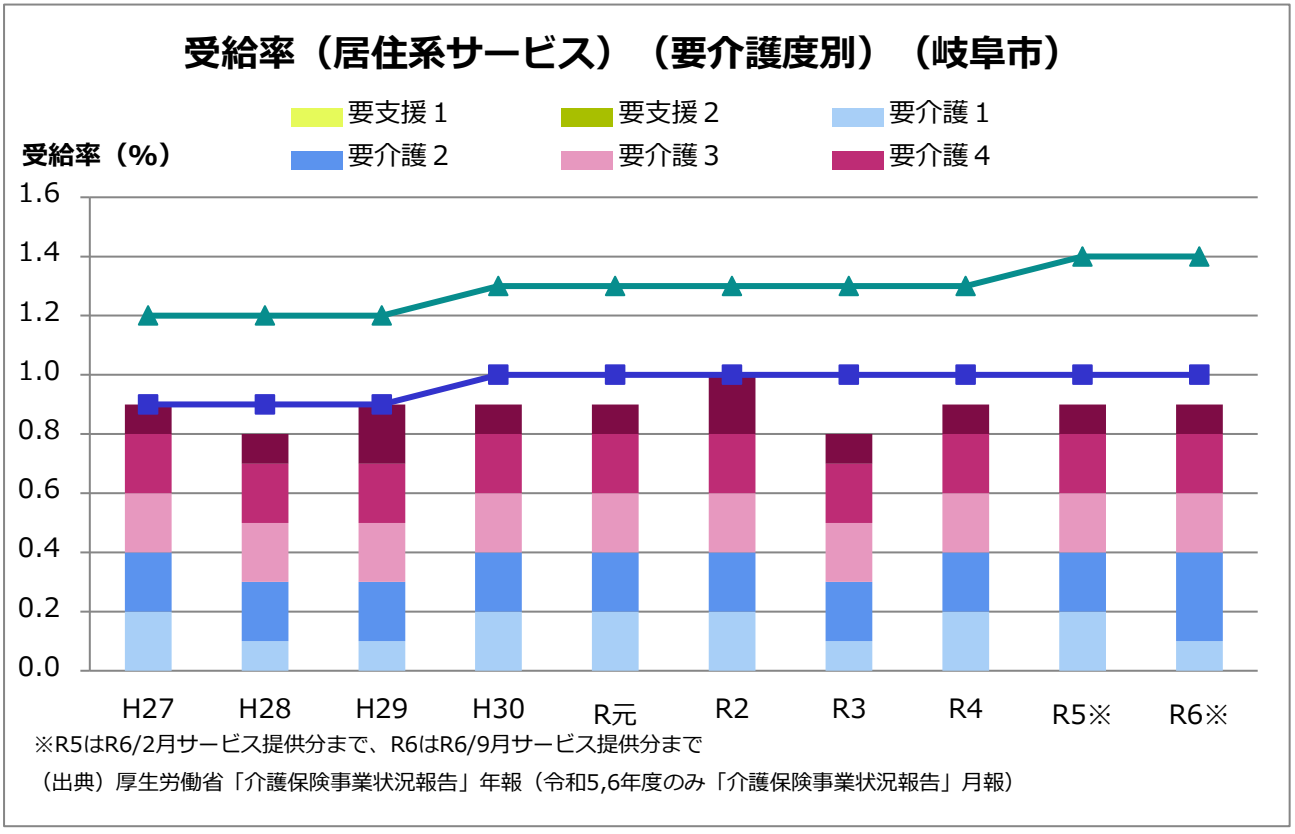

○在宅サービス受給率

			R4	R5 (R6/2月サービス提供分まで)	R6 (R6/9月サービス提供分まで)
岐阜市	受給率（在宅サービス）（要支援1）	（%）	1.1	1.1	1.1
岐阜市	受給率（在宅サービス）（要支援2）	（%）	2.1	2.2	2.3
岐阜市	受給率（在宅サービス）（要介護1）	（%）	2.6	2.6	2.5
岐阜市	受給率（在宅サービス）（要介護2）	（%）	2.9	3.0	3.1
岐阜市	受給率（在宅サービス）（要介護3）	（%）	2.0	2.0	2.0
岐阜市	受給率（在宅サービス）（要介護4）	（%）	1.4	1.4	1.5
岐阜市	受給率（在宅サービス）（要介護5）	（%）	0.9	1.0	1.1
岐阜市	合計受給率（在宅サービス）	（%）	12.9	13.3	13.7
岐阜市	受給者数（在宅サービス）（要支援1）	（人）	14,782	15,565	9,317
岐阜市	受給者数（在宅サービス）（要支援2）	（人）	29,628	31,204	19,063
岐阜市	受給者数（在宅サービス）（要介護1）	（人）	36,814	36,214	20,100
岐阜市	受給者数（在宅サービス）（要介護2）	（人）	40,142	42,222	25,742
岐阜市	受給者数（在宅サービス）（要介護3）	（人）	27,531	28,047	16,756
岐阜市	受給者数（在宅サービス）（要介護4）	（人）	19,671	20,283	12,246
岐阜市	受給者数（在宅サービス）（要介護5）	（人）	12,626	13,702	8,865
岐阜市	合計受給者数（在宅サービス）	（人）	181,194	187,237	112,089
岐阜市	第1号被保険者数	（人）	116,809	116,892	116,925
岐阜県	合計受給率（在宅サービス）	（%）	10.5	10.7	10.8
全国	合計受給率（在宅サービス）	（%）	10.4	10.5	10.7

（出典）厚生労働省「介護保険事業状況報告」年報（令和5,6年度のみ「介護保険事業状況報告」月報）

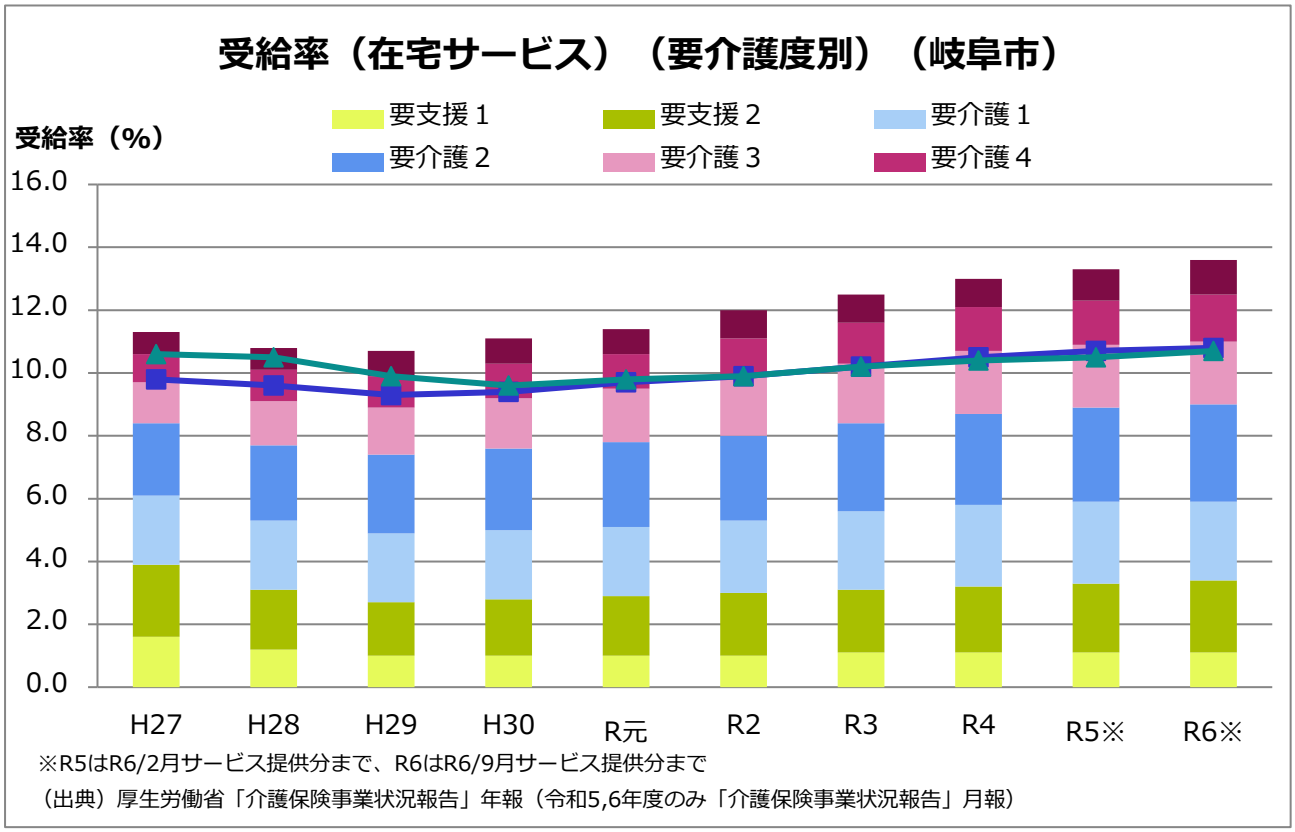

○全国、岐阜県、岐阜市の在宅サービス受給率

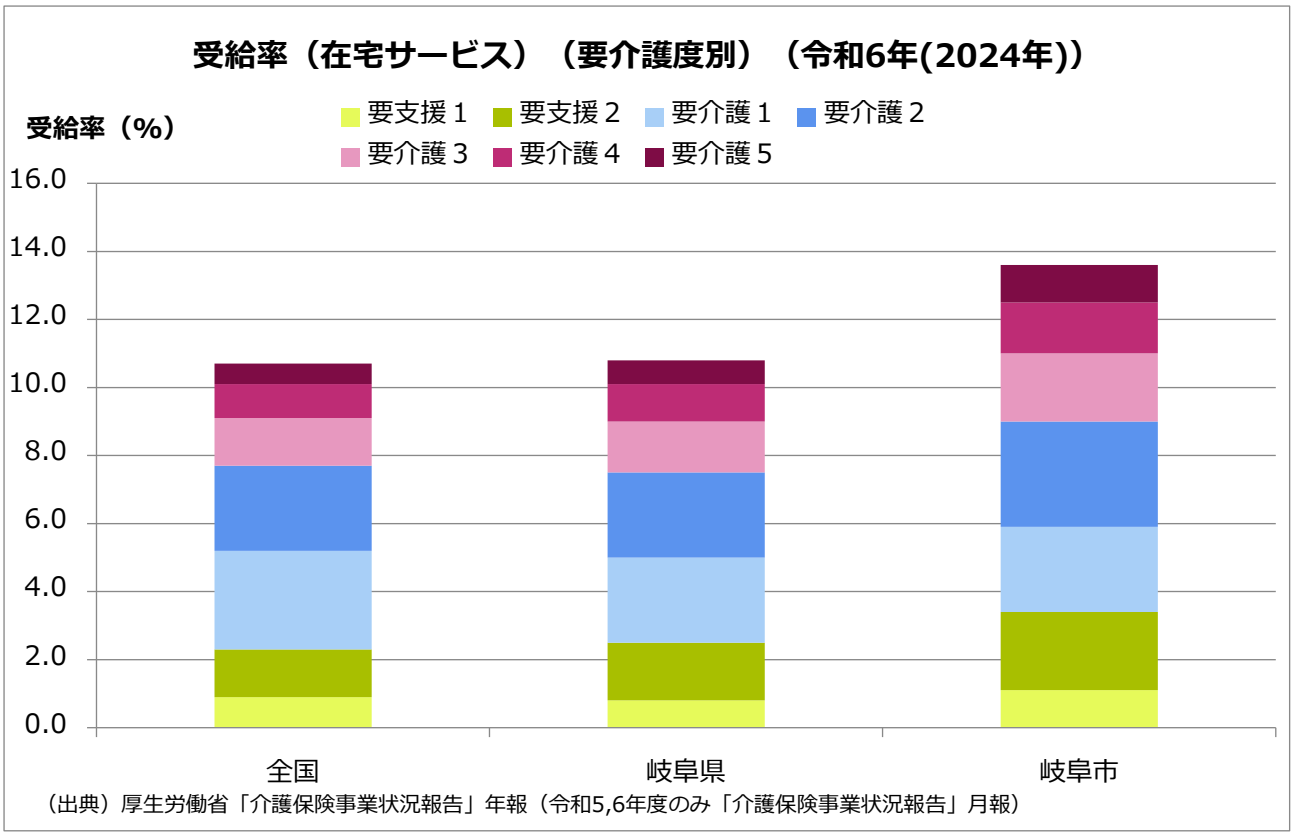

・在宅サービスは受給率が高い。居住系、施設系サービスの受給率は全国平均を下回っている。
・一般的に、施設サービス・居住系サービスは、要介護度が中・重度になってから利用する高齢者が多い。岐阜市では、在宅サービスの数、種類も豊富であるため、軽度なうちから利用し、そのまま重度化しても施設サービスを利用することなく在宅サービスを利用する高齢者が多いものと考えられる。また、有料老人ホームの設置数増加に伴い、重度者の受け入れ先が増えていることも、在宅サービスの利用が多い一因と考えられる。
・事業所の増加により利用者の選択肢は増えるが、サービスの質が問題となるケースが増えており、利用者にとって良いサービスを継続的に提供できるかが課題となる。
・地域包括ケアシステムを推進する上で、特に問題点として捉える内容とは考えていない。ただし、施設サービス、居住系サービスの内容がわかりにくい点もあるため、広報・周知が必要である。

４．受給者１人あたり給付額

〇施設サービスにおける第１号被保険者１人あたり給付月額

			R4	R5 (R6/2月サービス提供分まで)	R6 (R6/9月サービス提供分まで)
岐阜市	第１号被保険者１人あたり給付月額（施設サービス）	（円）	6,949	6,951	7,352
岐阜県	第１号被保険者１人あたり給付月額（施設サービス）	（円）	7,765	7,790	8,123
全国	第１号被保険者１人あたり給付月額（施設サービス）	（円）	7,946	8,069	8,368

（出典）厚生労働省「介護保険事業状況報告」年報（令和5,6年度のみ「介護保険事業状況報告」月報）

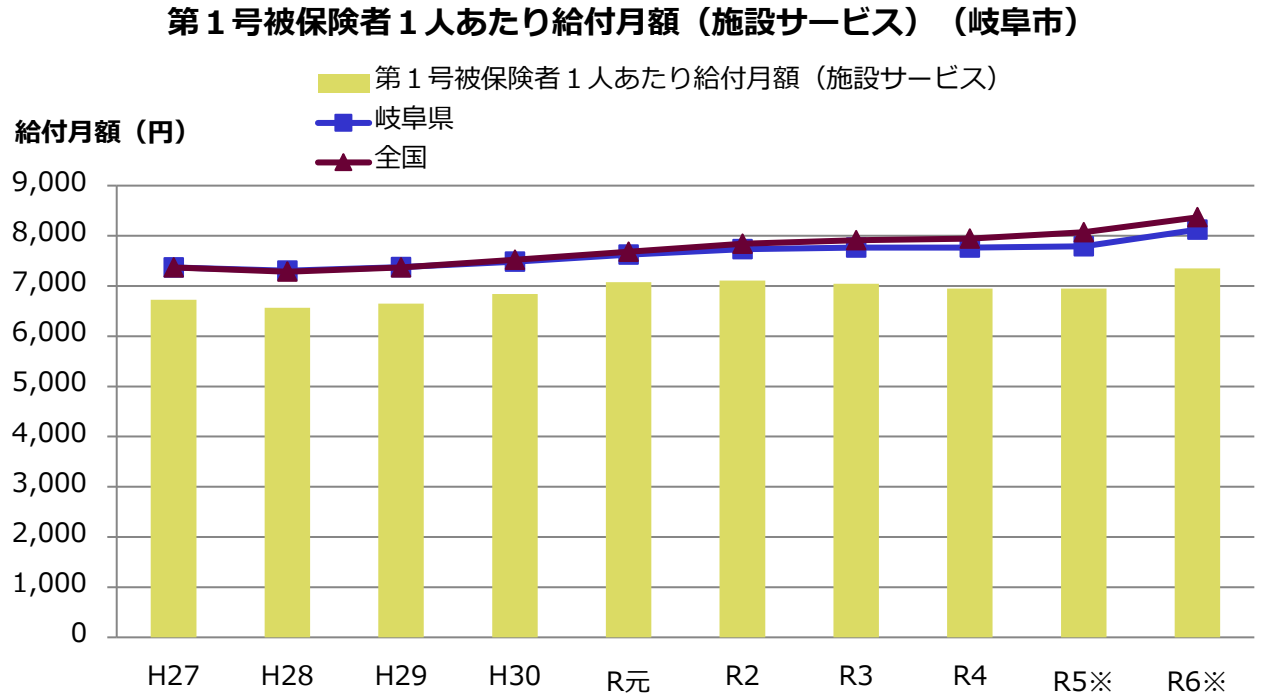

※R5はR6/2月サービス提供分まで、R6はR6/9月サービス提供分まで

（出典）厚生労働省「介護保険事業状況報告」年報（令和5,6年度のみ「介護保険事業状況報告」月報）

○在宅サービスにおける受給者１人あたり給付月額

			R4	R5 (R6/2月サービス提供分まで)	R6 (R6/9月サービス提供分まで)
岐阜市	受給者1人あたり給付月額（在宅サービス）（要支援1）	（円）	1,531	1,543	1,517
岐阜市	受給者1人あたり給付月額（在宅サービス）（要支援2）	（円）	4,033	4,265	4,414
岐阜市	受給者1人あたり給付月額（在宅サービス）（要介護1）	（円）	18,519	18,272	16,985
岐阜市	受給者1人あたり給付月額（在宅サービス）（要介護2）	（円）	26,472	27,504	28,758
岐阜市	受給者1人あたり給付月額（在宅サービス）（要介護3）	（円）	29,367	29,518	30,246
岐阜市	受給者1人あたり給付月額（在宅サービス）（要介護4）	（円）	27,170	27,786	28,254
岐阜市	受給者1人あたり給付月額（在宅サービス）（要介護5）	（円）	22,011	23,555	26,160
岐阜市	受給者1人あたり給付月額（在宅サービス）	（円）	129,103	132,442	136,335
岐阜県	受給者1人あたり給付月額（在宅サービス）	（円）	121,396	123,857	126,545
全国	受給者1人あたり給付月額（在宅サービス）	（円）	118,723	121,225	123,100

（出典）厚生労働省「介護保険事業状況報告」年報（令和5,6年度のみ「介護保険事業状況報告」月報）

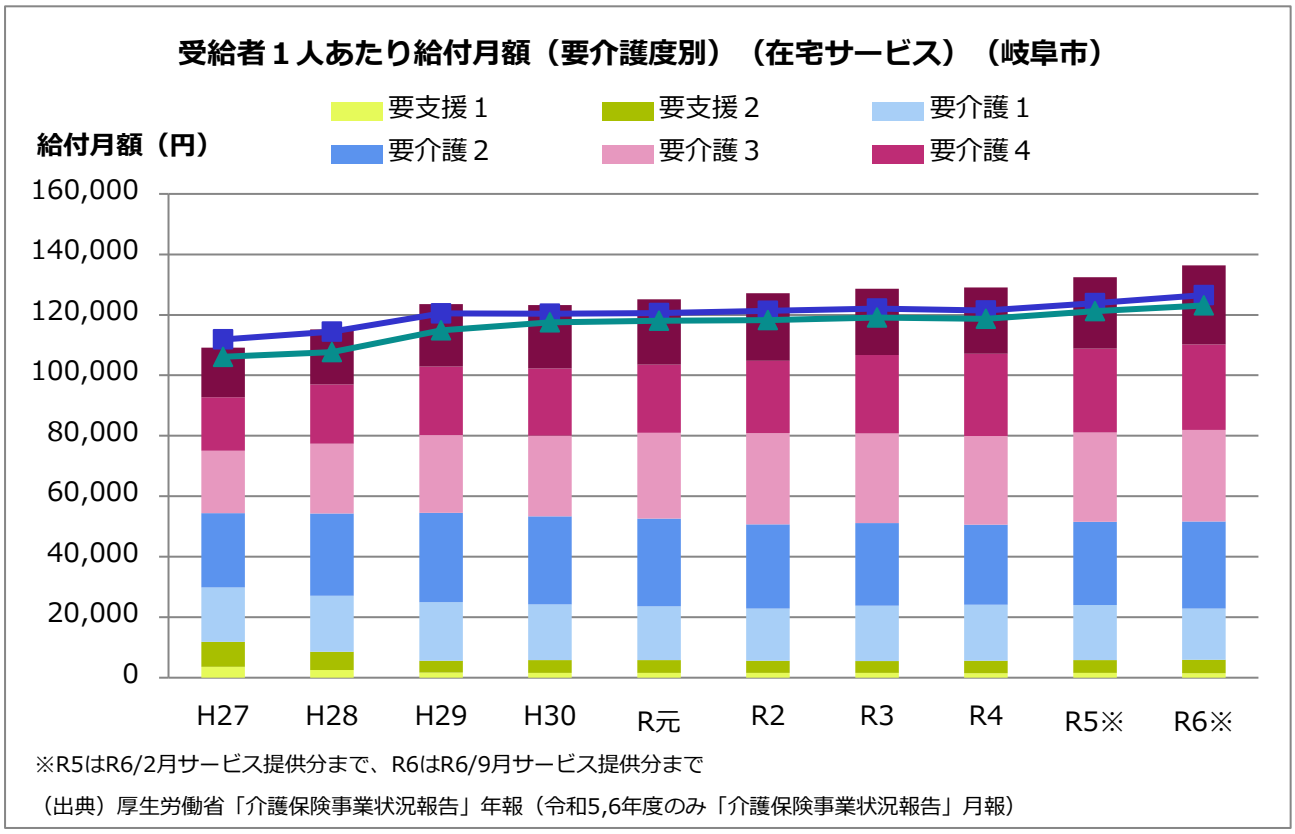

※R5はR6/2月サービス提供分まで、R6はR6/9月サービス提供分まで

（出典）厚生労働省「介護保険事業状況報告」年報（令和5,6年度のみ「介護保険事業状況報告」月報）

○在宅及び居住系サービスにおける受給者１人あたり給付月額

			R4	R5 (R6/2月サービス提供分まで)	R6 (R6/9月サービス提供分まで)
岐阜市	受給者1人あたり給付月額（在宅および居住系サービス）（要支援1）	(円)	1,475	1,474	1,452
岐阜市	受給者1人あたり給付月額（在宅および居住系サービス）（要支援2）	(円)	3,965	4,133	4,257
岐阜市	受給者1人あたり給付月額（在宅および居住系サービス）（要介護1）	(円)	19,626	19,456	18,231
岐阜市	受給者1人あたり給付月額（在宅および居住系サービス）（要介護2）	(円)	28,489	29,682	31,137
岐阜市	受給者1人あたり給付月額（在宅および居住系サービス）（要介護3）	(円)	31,591	31,525	32,203
岐阜市	受給者1人あたり給付月額（在宅および居住系サービス）（要介護4）	(円)	28,714	29,191	29,754
岐阜市	受給者1人あたり給付月額（在宅および居住系サービス）（要介護5）	(円)	22,926	24,721	27,071
岐阜市	受給者1人あたり給付月額	(円)	136,787	140,181	144,105
岐阜県	受給者1人あたり給付月額	(円)	131,075	133,595	136,324
全国	受給者1人あたり給付月額	(円)	130,076	132,661	134,830

（出典）厚生労働省「介護保険事業状況報告」年報（令和5,6年度のみ「介護保険事業状況報告」月報）

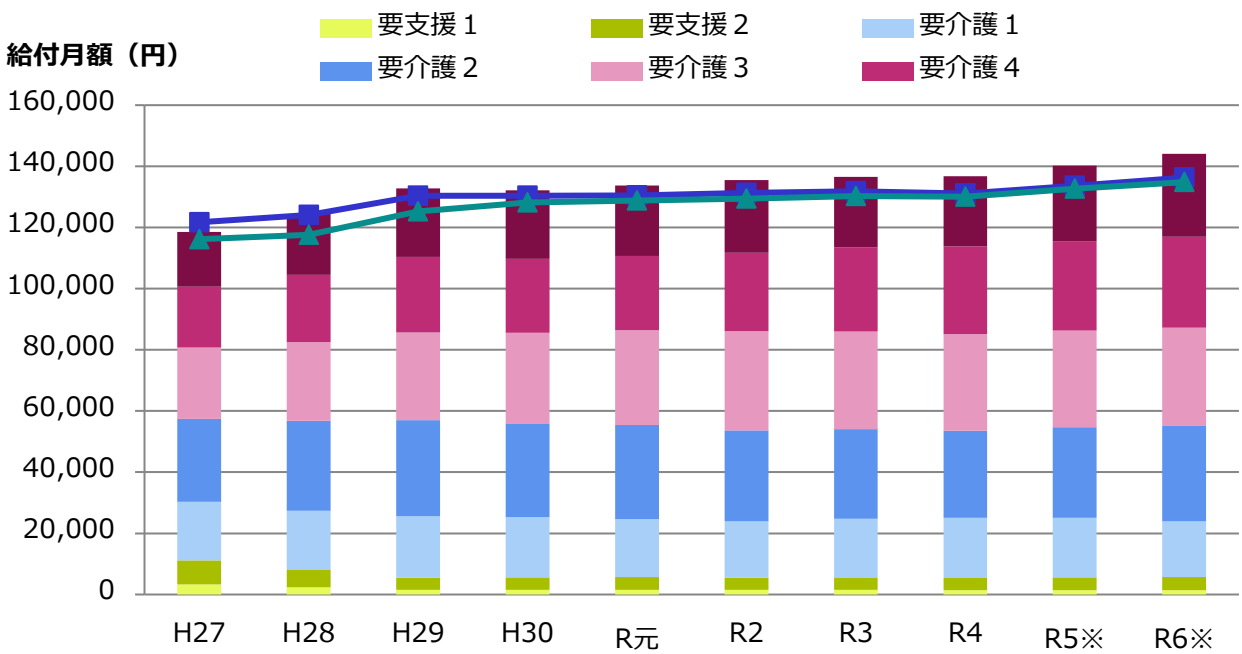

※R5はR6/2月サービス提供分まで、R6はR6/9月サービス提供分まで

（出典）厚生労働省「介護保険事業状況報告」年報（令和5,6年度のみ「介護保険事業状況報告」月報）

・在宅及び居住系サービス、在宅サービスともに、受給者１人あたり給付月額が、全国平均に比べ高い。
・個別サービスについて、訪問介護、通所介護、認知症対応型通所介護、地域密着型通所介護、短期入所生活介護、小規模多機能型居宅介護、定期巡回・随時対応型訪問介護看護は全国平均に比べかなり高い。
・居住系サービスでは、特定施設入居者生活介護、認知所対応型共同生活介護で全国平均に比べ高い。訪問看護、訪問リハビリテーション、福祉用具貸与、夜間対応型訪問介護、看護小規模多機能型居宅介護、地域密着型特定施設入居者生活介護は、全国平均に比べ低い。
・一般的にわかりやすいサービスは市民の認知度も高く、また、事業所も多いため、選択可能であり、利用が高くなる傾向がある。
・小規模多機能型居宅介護は各地域に整備されているため、一定程度の利用があるが、看護小規模多機能型居宅介護については、整備されている地域が限定されており、認知度も低いため、利用が進んでいないと考えられる。
・身近にサービスが受けられる事業所が増えることによって、利用が進むと思われる。
・高齢者のニーズを的確にとらえ、特に、自立支援・重度化防止に資するサービス基盤整備を推進する。
・医療ニーズの高い高齢者を在宅で支えるためのサービス体制について、在宅医療と介護の連携推進事業とともに、より包括的な取り組みを図る。